

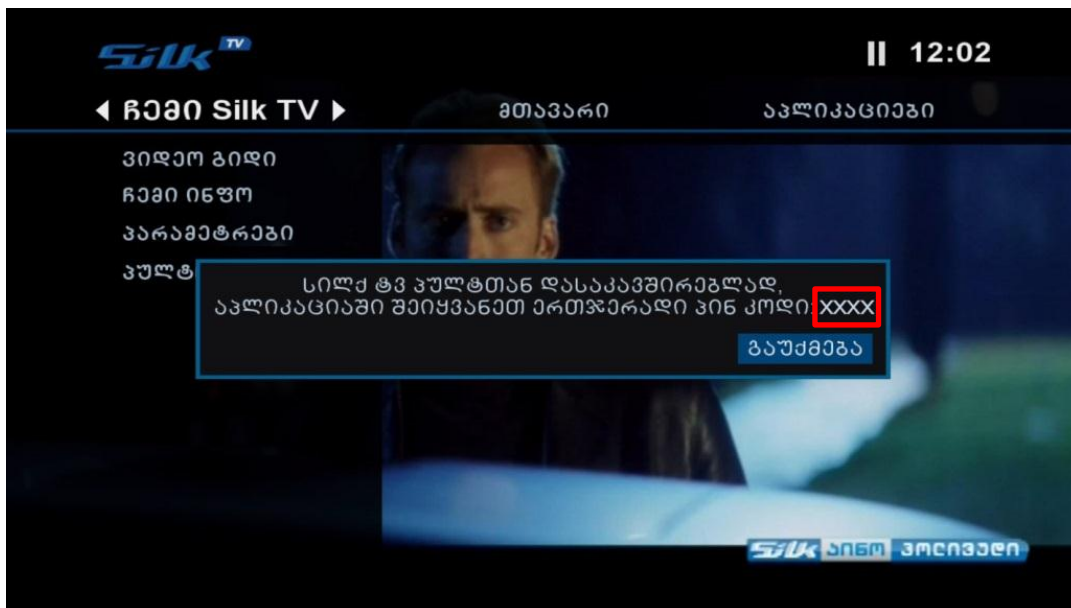
## Silk TV პულტის აპლიკაციის დაკავშირება ტელევიზორთან

Silk TV პულტის აპლიკაციით სარგებლობისთვის აუცილებელია მოწყობილობის დაკავშირება ტელევიზორთან, აპლიკაციაში ერთჯერადი პინ კოდის შეყვანით. ერთჯერადი პინ კოდის მიღება შესაძლებელია Silk TV ტელევიზორის მენიუდან. განყოფილებაში „ჩემი Silk TV“ - ჩამონათვალში მოძებნეთ „პულტი“, რომლის ღილაკზე დაჭერით, ეკრანზე გამოჩნდება პინ კოდის მიღების ფანჯარა. პინ კოდის შეყვანის შემდეგ ტელევიზორის ეკრანზე დაადასტურეთ აპლიკაციასთან დაკავშირება. აპლიკაციით სარგებლობისთვის საჭიროა ინტერნეტ კავშირი.

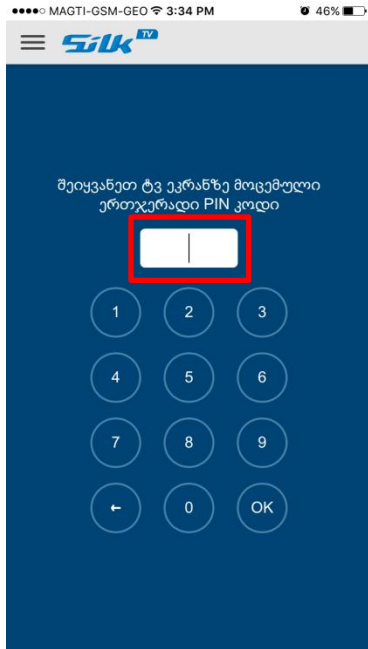
1. Silk TV განყოფილებაში „ჩემი Silk TV“ აირჩიეთ ღილაკი „პულტი“:




2. გამოვა ფანჯარა, სადაც მოცემული იქნება ერთჯერადი პინ კოდი:



3. ტელევიზორის ეკრანზე მოცემული პინ კოდი შეიყვანეთ ტელეფონის პულტის აპლიკაციაში:



4. აპლიკაციაში ერთჯერადი პინ კოდის შეყვანის და „OK“ ლილაკზე დაჭერის შემდეგ, უნდა მოხდეს ტელევიზორში დადასტურება



ამისთვის ტელევიზორში დააჭირეთ ლილაკს „დიახ“:

